

Choix du nombre de levées annuel

1) Se rendre sur le Portail Usager Environnement Déchets en utilisant le site web suivant :

https://cc-auxonnevaldesaone.webusager.fr/ccauxonne/pages/p_connexion.aspx

2) S'identifier

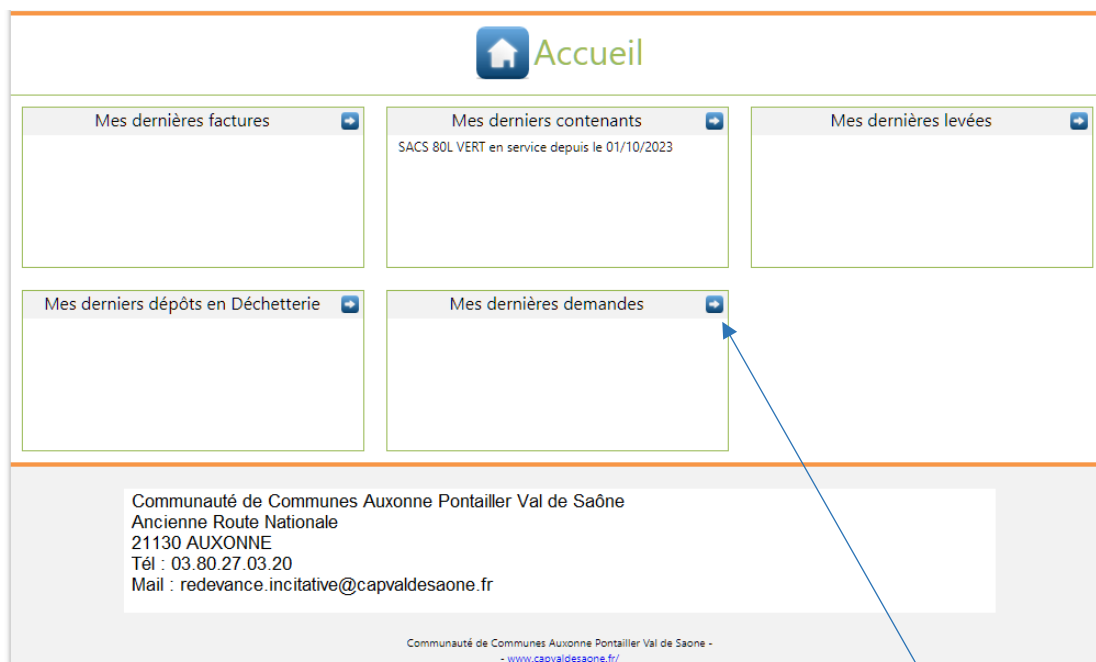
Identification



The screenshot shows a web interface for user identification. At the top, there is a green button labeled "Démarche(s) hors identification". Below it, a section titled "Vous avez un compte ? Identifiez-vous" contains two input fields: "E-mail" and "Mot de passe". The "Mot de passe" field has an eye icon to toggle visibility and a link "Mot de passe oublié ?". A "Connexion" button with a right arrow is at the bottom right. Below this section is another green button labeled "Nouveau sur mon service usager ? Inscrivez-vous".

ou s'inscrire si ce n'est pas déjà fait

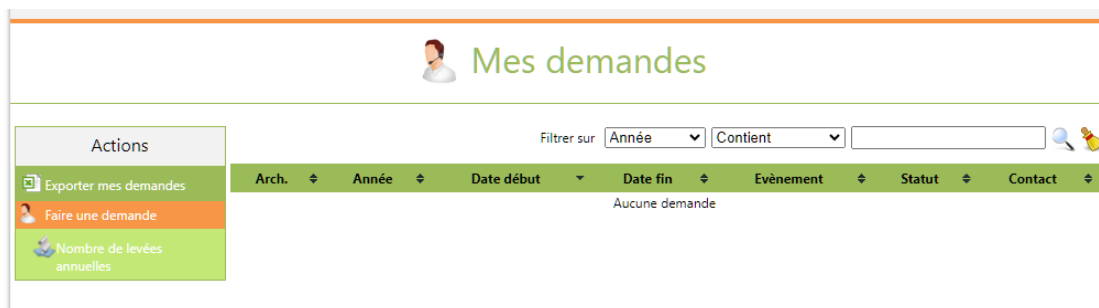
Une fois l'identification validée, vous arrivez sur cette page d'accueil :



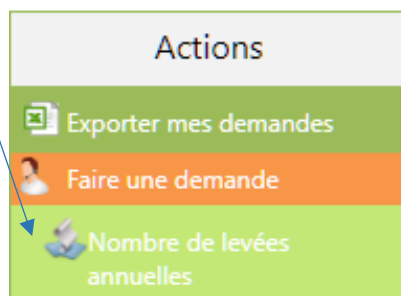
The screenshot shows a user dashboard titled "Accueil" with a home icon. It features five panels, each with a title and a blue arrow icon: "Mes dernières factures", "Mes derniers contenants" (containing the text "SACS 80L VERT en service depuis le 01/10/2023"), "Mes dernières levées", "Mes derniers dépôts en Déchetterie", and "Mes dernières demandes". A blue arrow points from the text below to the "Mes dernières demandes" panel. At the bottom, contact information for "Communauté de Communes Auxonne Pontailier Val de Saône" is provided, including the address, phone number, email, and website.

3) Cliquer sur la flèche bleue se trouvant dans le cadre « mes dernières demandes ».

Vous arrivez sur cette page :

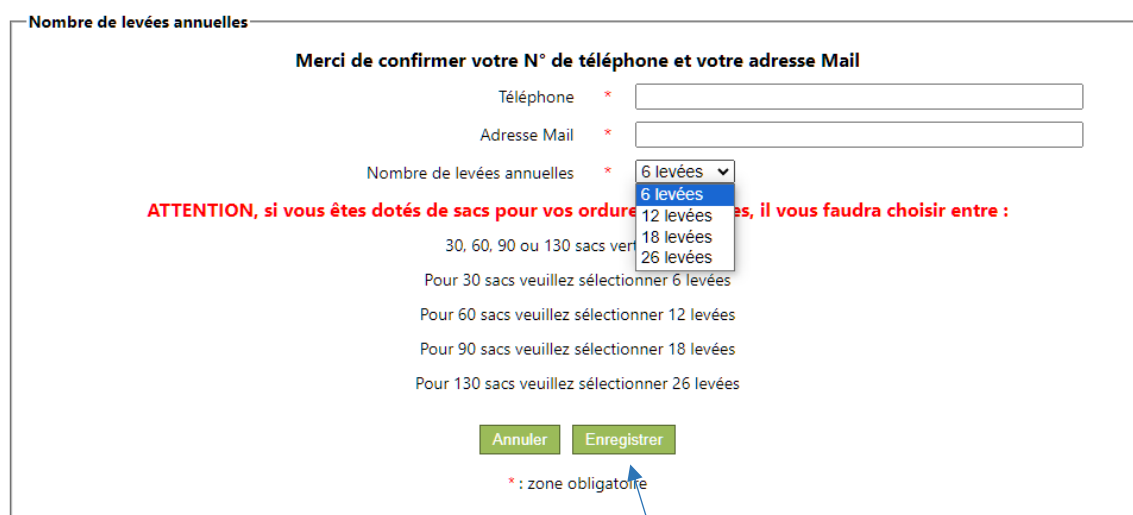


4) Cliquer sur « Nombre de levées annuelles »



5) Effectuer votre choix de forfait en commençant par remplir les champs obligatoires suivis d'un * puis choisir le nombre de levées annuel qui vous convient.

Faire une demande



Pour les personnes dotées de sacs et non de bacs, un explicatif vous indiquant comment procéder est disponible juste sous le choix de forfait.

6) Enregistrer votre demande en cliquant sur « enregistrer ».

7) Vous recevrez ensuite un mail :

- vous confirmant que votre choix a bien été pris en compte sur le portail usager
- vous confirmant que le service déchet a bien validé votre choix et qu'il sera pris en compte pour l'année 2024.